



El campo  
es de todos

Minagricultura

# CADENA DE BANANO

Dirección de Cadenas Agrícolas y Forestales  
Julio 2019

01.

Composición y caracterización  
de la cadena

02.

Indicadores de producción  
y de mercado

03.

Comercio  
Exterior

04.

Coyuntura

# 01. Composición y Caracterización de la Cadena

# Caracterización de la Cadena



Familias Bananeras: Unidades Productivas Agrícolas (UPA)  
35.139 En Colombia  
Fuente: DANE



Cobertura:  
22 departamentos  
En 204 municipios  
Fuente: Evas



Participación en el PIB agrícola: 5,3%  
Fuente: DANE



Promedio: 5 Hectáreas por productor de banano  
Fuente: DANE/MADR



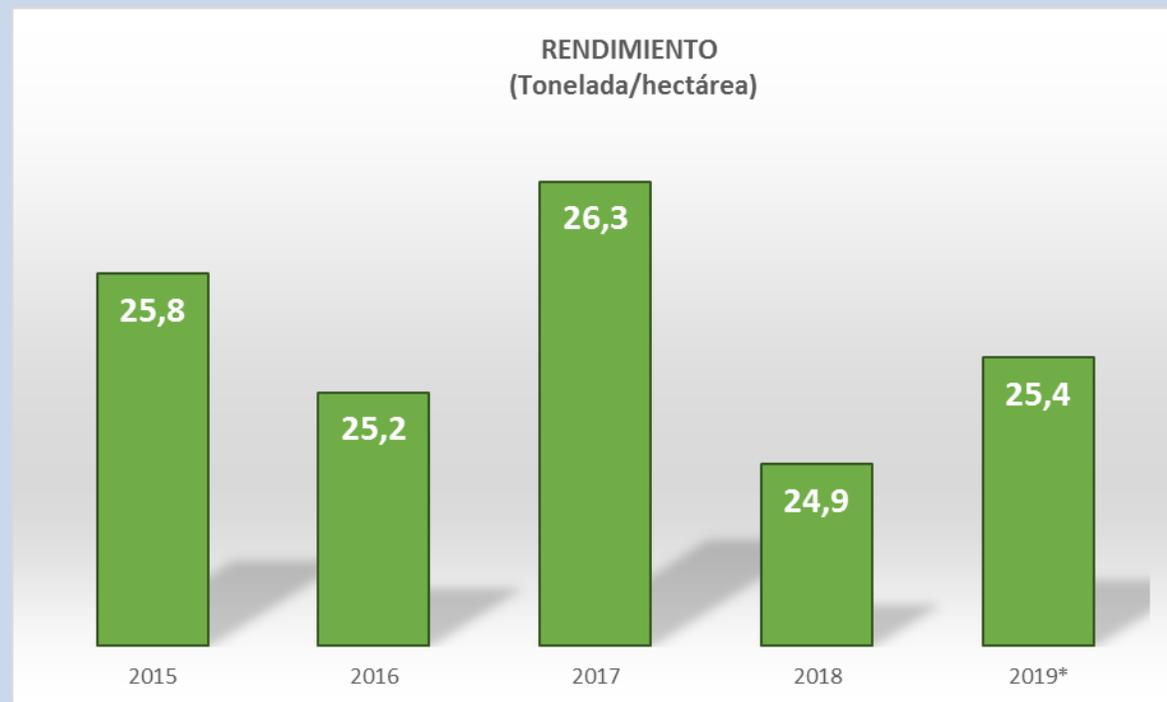
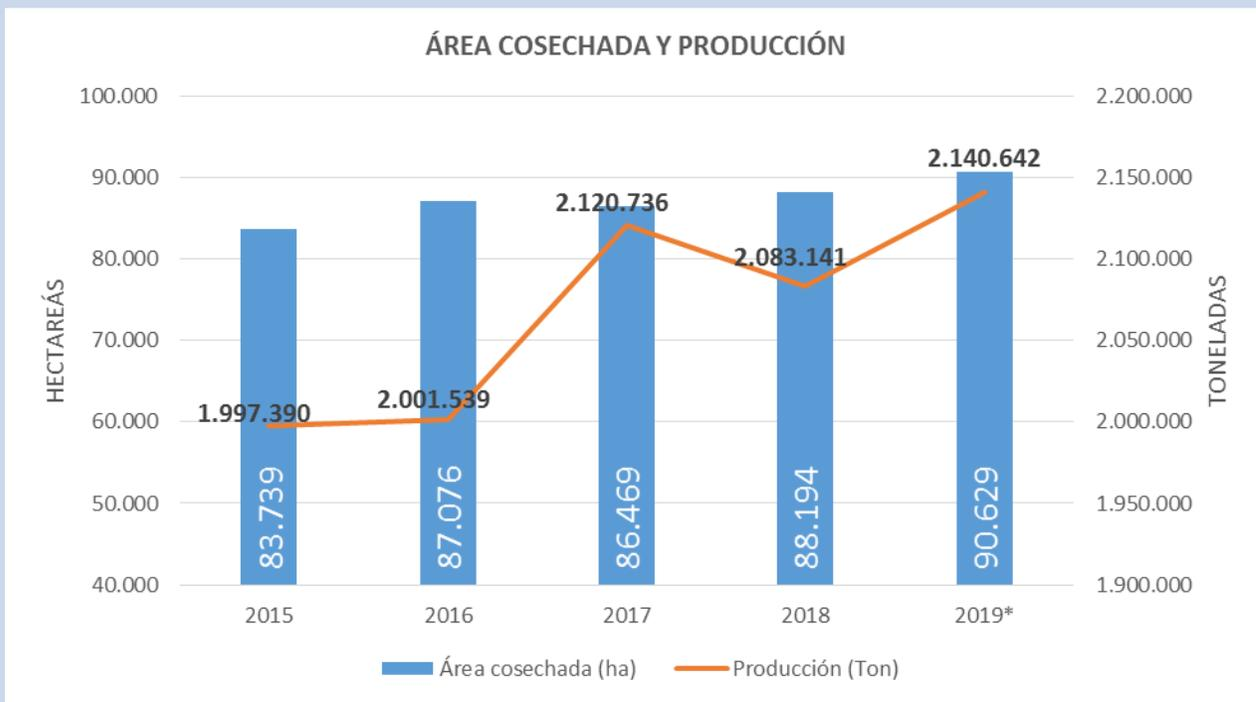
Empleo: el subsector genera 917.165 empleos directos e indirectos  
Fuente: MADR



Exportaciones: 1.784.484 ton  
Importaciones: 3.939 ton  
Año 2018  
Fuente: SICEX – datos aduanas nacionales

# 02 Indicadores de producción y de mercado

# Indicadores de producción



Fuente: Evaluación agropecuarias EVAS

2019\* Datos proyectados MADR - DCAF

- ✓ Cerca del 91% de la producción Nacional de banano es destinado para la exportación.
- ✓ La disminución en la producción del 2018 frente a lo producido en el 2017, está asociado a afectaciones de las plantaciones por fenómenos climáticos y por aspectos fitosanitarios.
- ✓ Para el 2019, se estima un incremento en las hectáreas sembradas de un 3% que impacte en un aumento de 145.000 toneladas producidas de banano.

# Indicadores de producción departamental

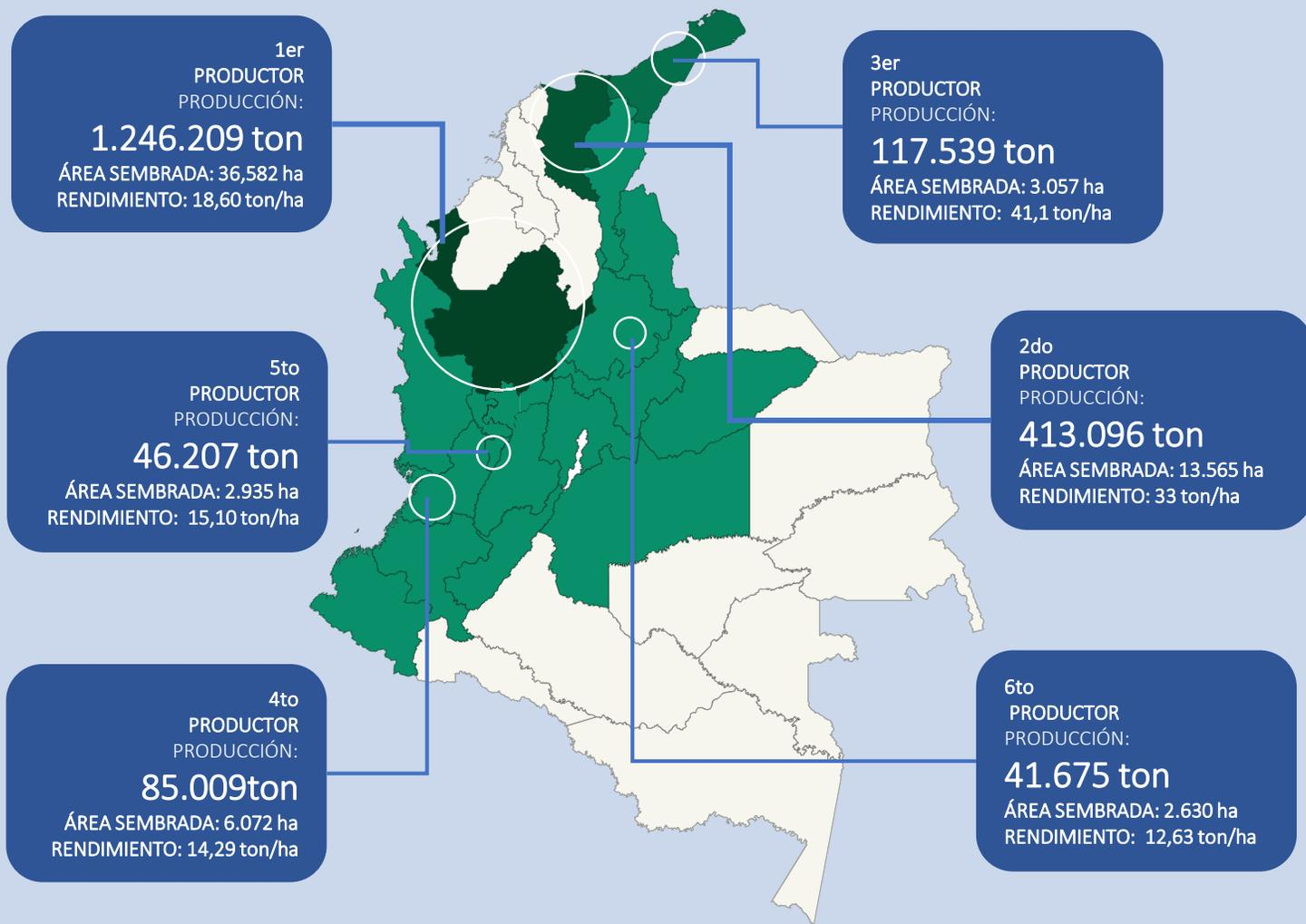
DEPARTAMENTO	ÁREA				PRODUCCIÓN				RENDIMIENTO			
	2016	2017	2018	2019*	2016	2017	2018	2019*	2016	2017	2018	2019*
ANTIOQUIA	36.029	36.852	36.822	37.838	1.246.209	1.246.209	1.246.010	1.299.526	14,57	18,13	18,6	19,9
MAGDALENA	12.414	13.565	13.565	13.939	413.790	413.790	406.096	423.538	36,5	41,1	33	34,3
LA GUAJIRA	2.637	2.807	3.057	3.141	112.409	112.409	117.539	122.587	20	41,07	41,07	42,37
VALLE DEL CAUCA	6.785	5.918	6.072	6.240	76.310	76.310	85.009	88.660	13,98	14,29	14,4	15,7
QUINDIO	2.499	2.698	2.935	3.016	39.596	41.572	46.207	48.192	14,95	14,06	15,1	16,4
SANTANDER	3.215	2.553	2.630	2.703	34.233	34.233	41.675	43.465	10,46	12,51	12,63	13,93
CUNDINAMARCA	4.621	4.401	4.493	4.617	26.654	26.587	39.987	41.704	7,16	7,1	7,38	8,68
HUILA	2.890	3.259	3.494	3.590	22.733	21.734	21.600	22.528	6,48	6,9	7,36	8,66
NARIÑO	4.554	7.010	7.029	7.223	13.477	14.215	16.161	16.855	4,54	3,18	3,2	4,5
OTROS	11.324	7.460	7.824	8.040	77.812	59.224	82.534	86.079	6,9	7,9	10,5	11,8

Fuente: evaluaciones agropecuarias EVAS

2019\* Datos proyectados MADR

- ✓ Tanto el área sembrada como la producción de banano se han mantenido relativamente estables.
- ✓ Lo anterior obedece principalmente a la estabilidad de la demanda tanto a nivel nacional como Internacional.

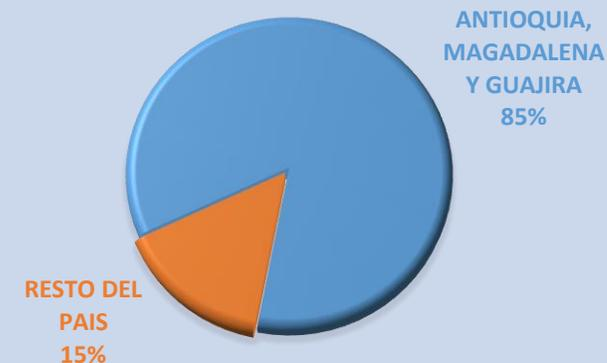
# Zonas de producción año 2018



Los departamentos de Antioquia, Magdalena y La Guajira para el año 2018, registraron una producción del: **85%** del total del país (1.769.646 ton).

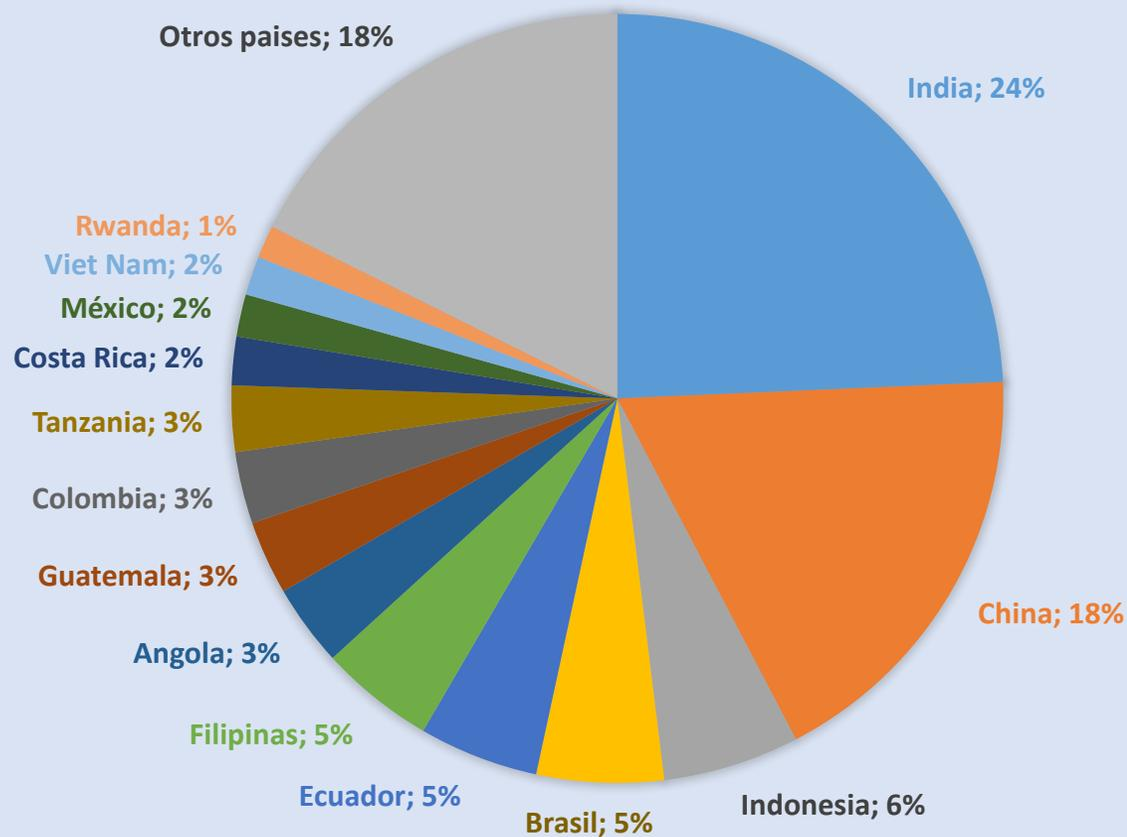
Al interior del País los principales productores de banano son: Valle del Cauca con 85.000 ton, Quindío con 46.207 ton y Santander con 41.675 ton.

**PRODUCCIÓN DE BANANO**



# Producción mundial de Banano

PRODUCCIÓN MUNDIAL DE BANANO



- ✓ La producción mundial de banano en el año 2017 fue de **125'341.716** ton.
- ✓ La producción esperada para 2019 es de cerca de **126** millones de toneladas.
- ✓ India, China e indonesia concentran el 48% de la producción mundial de banano.

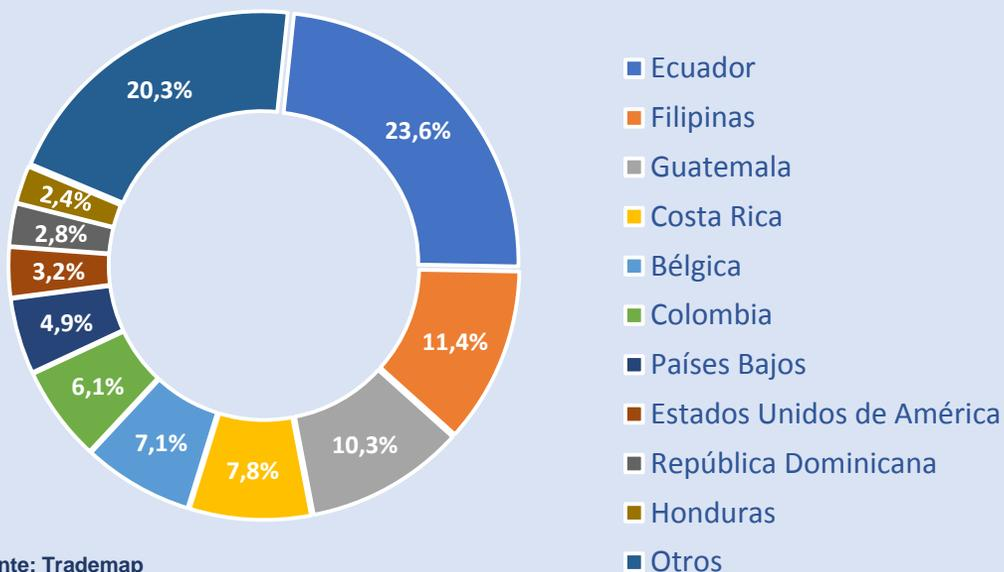


# 03. Comercio Exterior

# Comercio mundial de banano

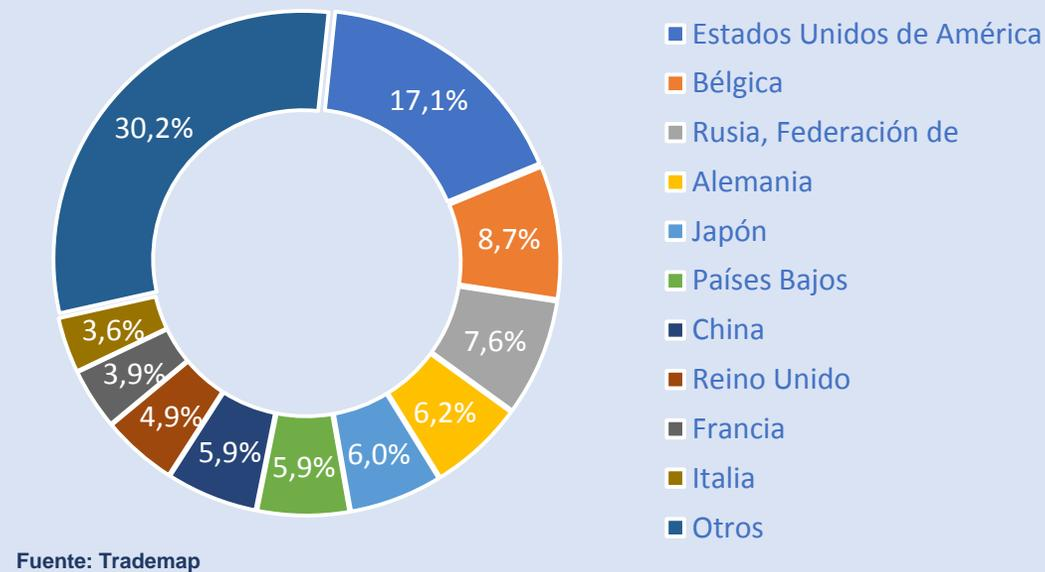
En 2018 las exportaciones mundiales de banano totalizaron USD 13.193 millones (24.346.023 toneladas), registrando un crecimiento de 18,6% frente al año 2017 cuando totalizaron USD 11.121 millones (22.833.416 toneladas).

## Principales Exportadores de Banano 2018



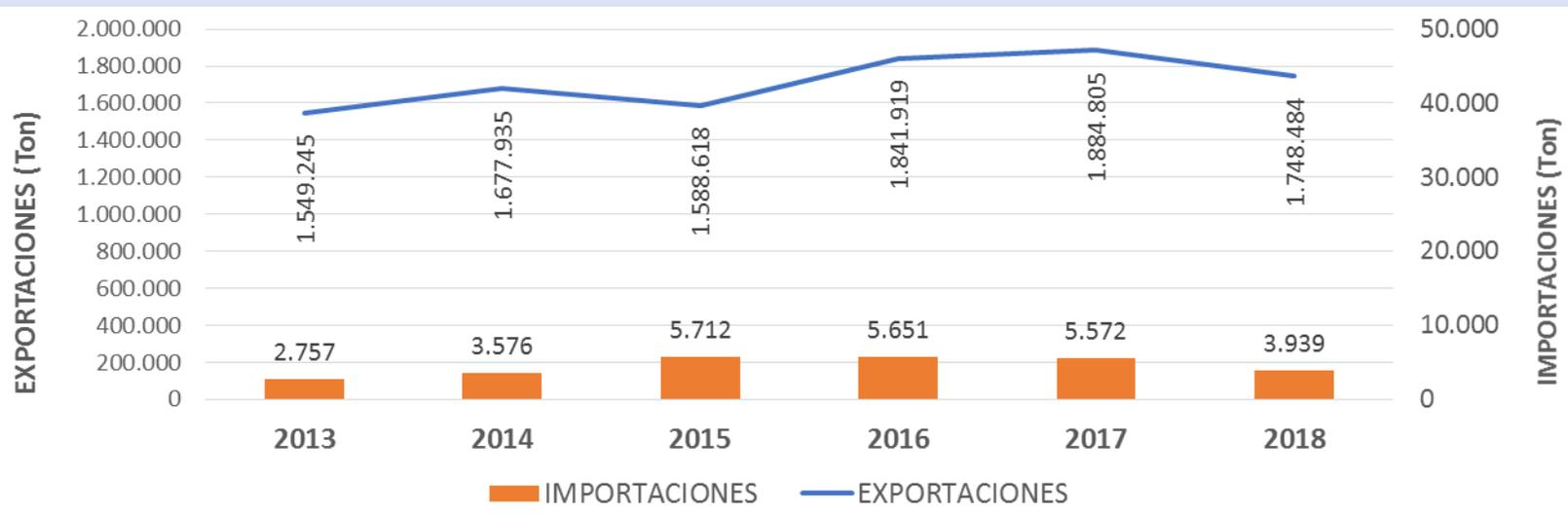
Ecuador fue el exportador de Banano número 1 del mundo en 2018, con una participación del 23,6%, seguido de Filipinas (11,4%) y Guatemala (10,3%). Colombia fue el sexto exportador en términos de valor con una participación de 6,1% y el quinto en términos de volumen con una participación de 7,2 %

## Principales Importadores de Banano 2018



Estados Unidos fue el importador de Banano número 1 del mundo en 2018, con una participación del 17,1%, seguido de Bélgica con una participación de 8,7% y Rusia con una participación de 7,6%


# Balanza Comercial Banano



**EXPORTACIONES 2017 a 2018**  
 DISMINUYÓ: 136.321 TONELADAS  
 VARIACIÓN PORCENTUAL: **-7%**  
 VALOR FOB USD 2018: **\$809.775.586**



**IMPORTACIONES 2017 a 2018**  
 DECRECIMIENTO: 1.633 TONELADAS  
 VARIACIÓN PORCENTUAL: **-29%**  
 VALOR CIF USD 2018: **\$422.452**



Fuente: SICEX – datos aduanas nacionales

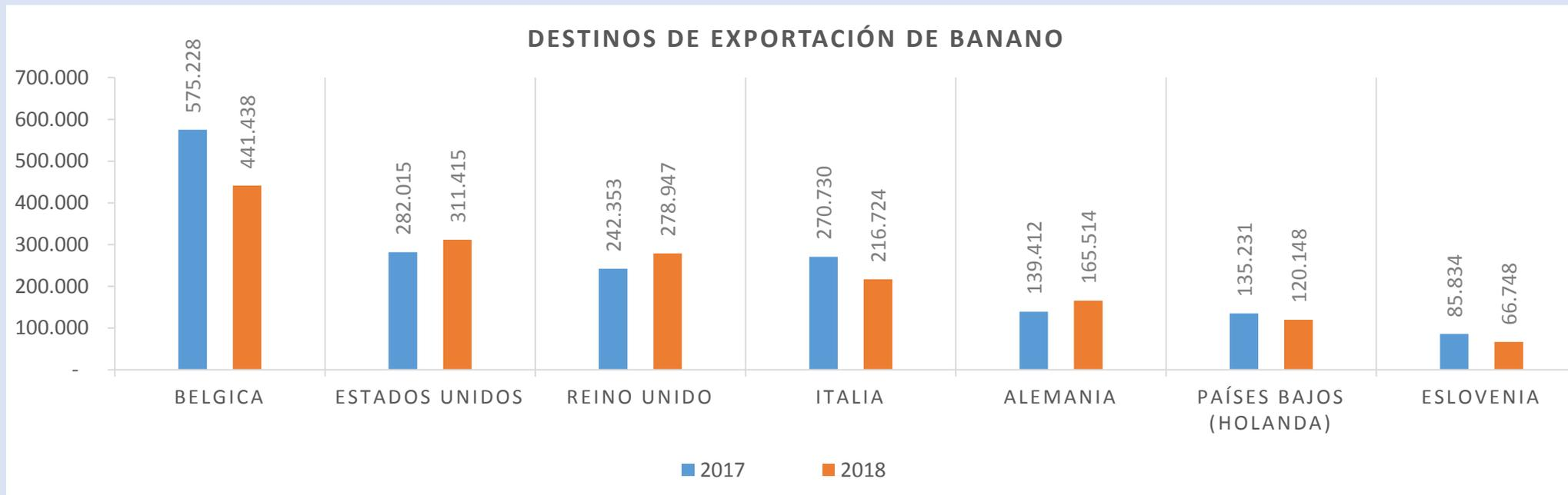
Para el año **2018** se presentó una disminución en las exportaciones del banano del 7%, frente a las registradas en el año 2017. Las principales causas obedecen a:

- Disminución de la producción nacional del Banano año 2018.
- Incremento de las exportaciones de países como Ecuador y Costa Rica.

AÑO	2013	2014	2015	2016	2017	2018
<b>EXPORTACIONES (ton)</b>	1.549.245	1.677.935	1.588.618	1.841.919	1.884.805	1.748.484
(%) VARIACIÓN ANUAL		8,31%	<b>-5,32%</b>	15,94%	2,33%	<b>-7,23%</b>
VALOR FOB USD EXPO.	\$715.841.078	\$777.434.140	\$756.597.023	\$857.165.631	\$857.285.793	<b>\$809.775.586</b>
<b>IMPORTACIONES (ton)</b>	2.757	3.576	5.712	5.651	5.572	3.939
(%) VARIACIÓN ANUAL		30%	60%	<b>-1%</b>	<b>-1%</b>	<b>-29%</b>
VALOR CIF USD IMPO.	\$256.615	\$432.602	\$578.660	\$646.738	\$659.090	<b>\$422.452</b>
<b>BALANCE (ton)</b>	1.546.488	1.674.359	1.582.906	1.836.268	1.879.233	1.744.545
<b>BALANCE (USD)</b>	\$714.294.590	\$775.759.781	\$755.014.117	\$855.329.363	\$855.406.560	\$808.031.041

Fuente: SICEX – datos aduanas nacionales

# Exportaciones



Fuente: SICEX – Datos aduanas nacionales

El principal país destino de las exportaciones durante el año 2018 fue **Bélgica**, con una contribución en el mercado del **25%** y llegando a las **441.438** toneladas enviadas, disminuyendo en un **-23%** frente al año 2017.

Los principales países destino de exportaciones en 2018 fueron en su orden; **Bélgica, Estados Unidos, Reino Unido, Italia, Alemania, Holanda y Eslovenia**, que en conjunto suman más del **92%** del total de las exportaciones de Banano en Colombia.

Colombia en el año 2018 exportó Banano a **37 países** del mundo.

# Comportamiento de las Exportaciones a mayo de

Exportaciones de banano mensual



La exportaciones de banano a mayo de 2019, muestran un crecimiento del **7,8%** pasando en el periodo 2018/19 de **872.924** ton de a **940.582** ton, haciendo prever, que de mantener esta tendencia se exporté cerca de **1.9 millones** de ton al finalizar el año.

Fuente: SICEX – Datos aduanas nacionales

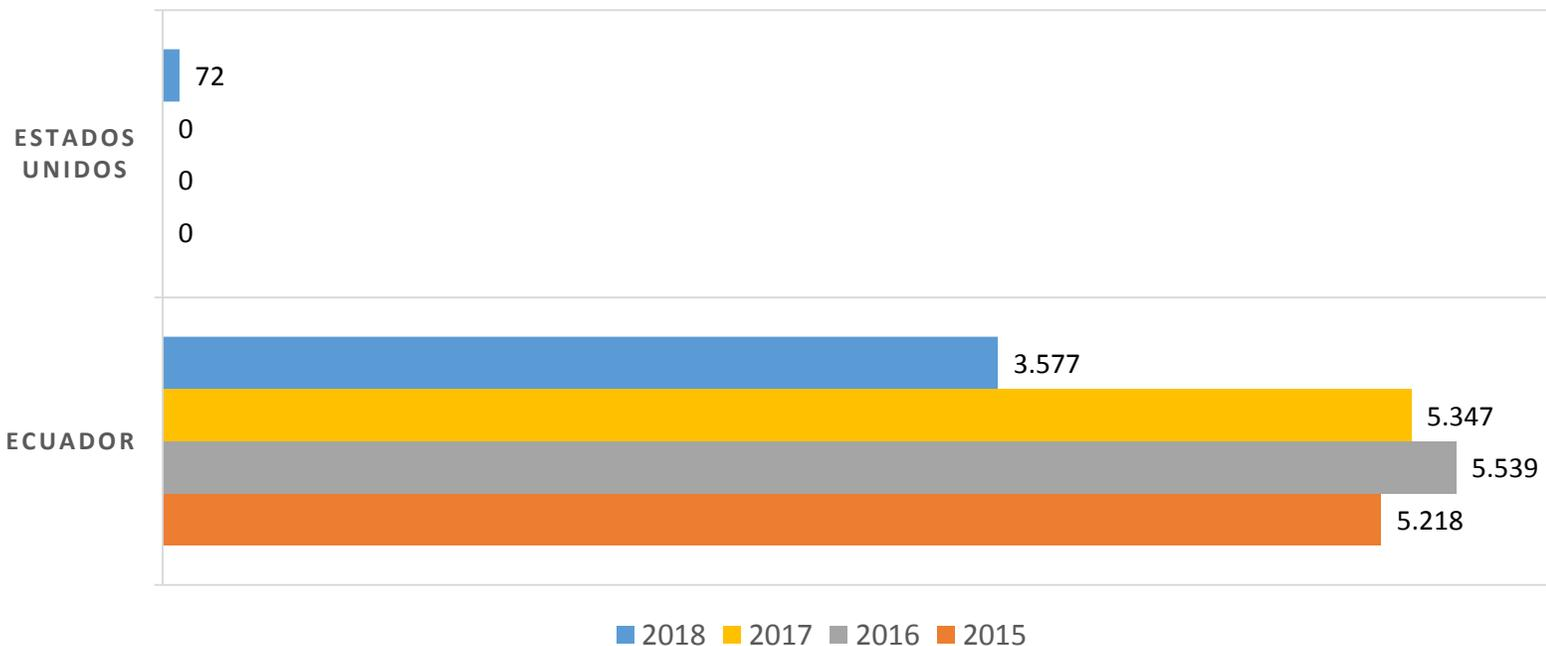
El principal país destino de las exportaciones durante el año 2019 es **Bélgica**, con una contribución en el mercado del **24%** y llegando a las **229.155** toneladas enviadas, pero disminuyendo en un **-4%** frente al mismo periodo del 2018.

DESTINOS DE EXPORTACIÓN DE BANANO A MAYO DE 2019




# Importaciones

## PRINCIPALES PAISES PROVEEDORES




**LAS IMPORTACIONES EN EL 2018**  
 DISMINUYÓ EN 1.633 TONELADAS  
 VARIACIÓN PORCENTUAL: -29%



### PAISES PROVEEDORES

ECUADOR DISMINUYÓ LAS EXPORTACIONES A COLOMBIA DESDE EL AÑO 2015 EN UN 31%.



Fuente: SICEX – Datos aduanas nacionales

IMPORTACIONES POR PAÍS DE ORIGEN	2015		2016		2017		2018	
	TOTAL TON.	PART. %	TOTAL TON.	PART. %	TOTAL TON.	PART. %	TOTAL TON.	PART. %
ECUADOR	5.218	91%	5.539	98%	5.347	96%	3.577	91%
ESTADOS UNIDOS	-	0%	-	0%	-	0%	72	2%
COLOMBIA (Zona Franca)	494	9%	113	2%	225	4%	290	7%
<b>TOTAL</b>	<b>5.712</b>	<b>100%</b>	<b>5.651</b>	<b>100%</b>	<b>5.572</b>	<b>100%</b>	<b>3.939</b>	<b>100%</b>

Fuente: SICEX – Datos aduanas nacionales

# 04. Coyuntura

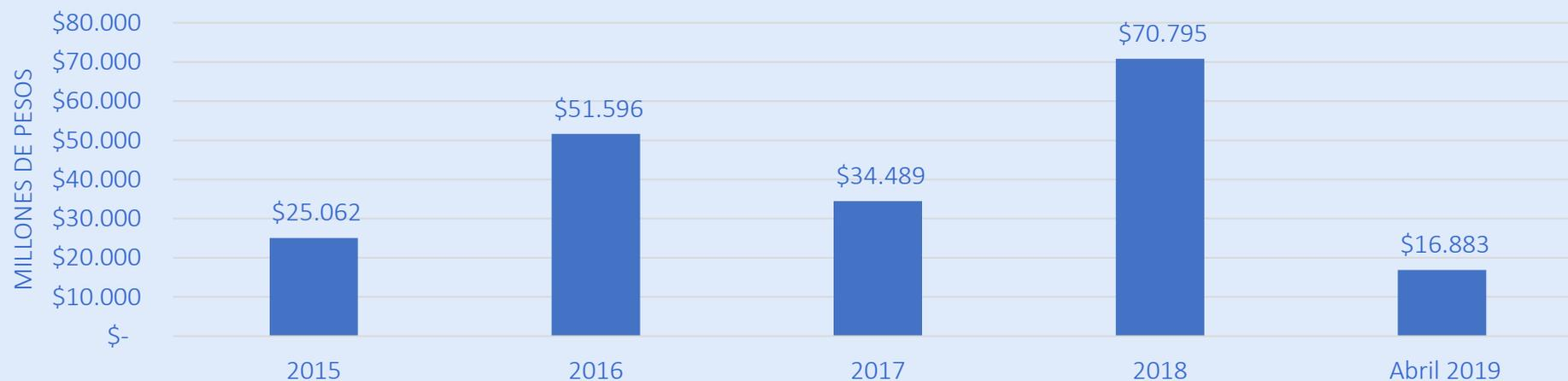
# Apoyos entregados – Créditos Finagro

TIPO DE CRÉDITO (Actividad Financiada)	2015		2016		2017		2018		2019*		TOTAL CRÉDITOS EN 5 AÑOS	
	No. créditos	Valor	No. créditos	Valor	No. créditos	Valor	No. créditos	Valor	No. créditos	Valor	No. créditos	Valor
<b>SOSTENIMIENTO</b>	31	\$10.316.544.126	48	\$16.835.638.184	68	\$27.856.028.623	96	\$34.828.183.698	32	\$8.535.648.813	275	\$98.372.043.444
<b>ESTABLECIMIENTO</b>	590	\$13.714.809.376	1.067	\$34.531.121.494	1.437	\$3.011.443.513	930	\$31.178.874.154	212	\$7.853.892.254	4.236	\$90.290.140.791
<b>RENOVACIÓN BANANO EXPORTACIÓN</b>	3	\$1.031.500.000	2	\$230.000.000	9	\$3.622.100.000	11	\$4.788.442.000	3	\$494.083.000	28	\$10.166.125.000
<b>TOTAL AÑO</b>	624	25.062.853.502	1.117	51.596.759.678	1.514	34.489.572.136	1.037	70.795.499.852	247	16.883.624.067	4.539	198.828.309.235

Fuente: AGRONET- FINAGRO

\*2019: Datos a abril.

Valor de los créditos por año

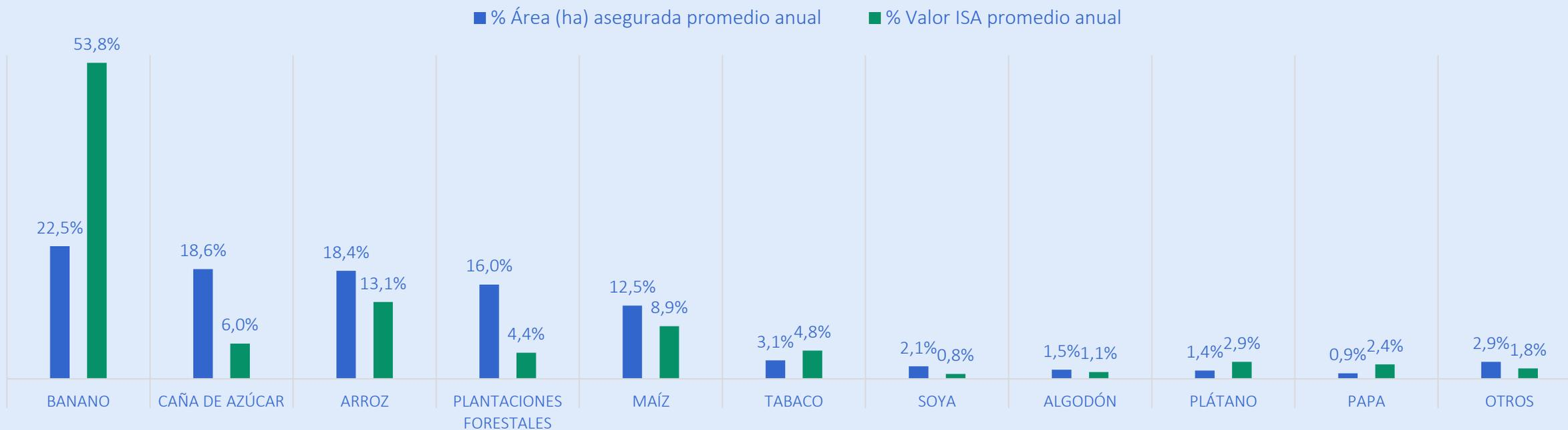


# Apoyos entregados

APOYOS OTORGADOS SECTOR 2014 - 2017			
Alianzas	Principal actividad realizada	Aporte MADR (\$ Millones)	Familias beneficiadas
Banano COOBAFRIO	Establecimiento de 42 hectáreas en El departamento de magdalena	208.739	42
Banano COOMULBANANO	Establecimiento de 60 hectáreas en El departamento de magdalena	299.332	60
Banano EMPREBANCOOP	Establecimiento de 44 hectáreas en El departamento de magdalena	218.708	44
Apoyo a la producción tecnificada y comercialización del cultivo de banano con productores asociados del municipio de Lourdes, Norte de Santander	Establecimiento de 129 hectáreas en El departamento de Norte De Santander	516.000	129
Banano Ibagué (AGROPETOL)	Establecimiento de 31 hectáreas en El departamento del Tolima	155.000	31
Banano - Bolívar (NAVISA)	Establecimiento de 42 hectáreas en El departamento de Valle del Cauca municipio de Bolívar	292.150	42
<b>TOTAL</b>		<b>1.689.929</b>	<b>348</b>

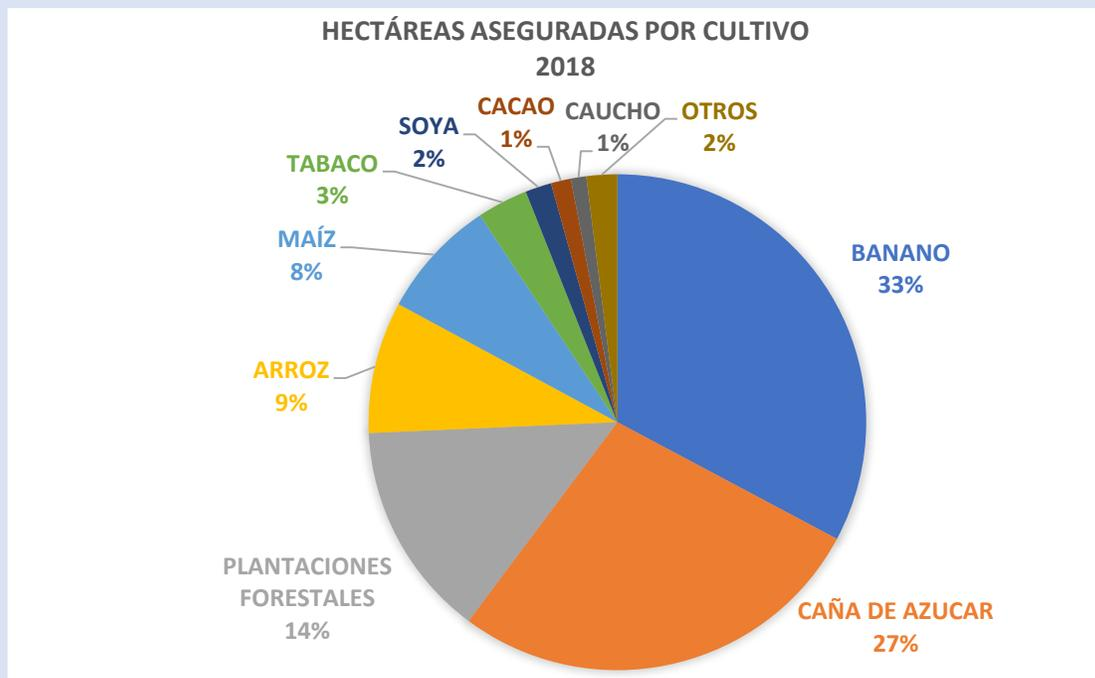
# Seguro Agropecuario Banano

## Seguro Agrícola apalancado con ISA 2010 - 2018



Del total de áreas aseguradas, el sector bananero es el que más demanda seguro con un 22% de las áreas aseguradas y un 53% del valor total invertido en el Incentivo.

# Seguro Agropecuario



Hectáreas aseguradas año 2018:  
94.687 ha




Valor asegurado año 2018:  
713.677 millones


# Coyuntura



China se encuentra interesada en realizar apertura del mercado del **banano colombiano**, gracias a las características que presenta este producto, para lo cual se está adelantando un **proceso de renovación del protocolo** sanitario con este País.



En julio de 2019 el ICA emitió una resolución declarando en cuarentena vegetal una finca bananera de La Guajira, por encontrar **síntomas asociados** a la plaga Fusarium Raza 4, mientras se realizan los protocolos de verificación necesarios.



La Unión Europea actualmente está en un proceso de modificación de los **Límites máximos residuales** de las moléculas de compuestos químicos utilizados en la producción de banano, como el cloratodonil y imaziril,

# Avances renovación del protocolo sanitario con China

1. En febrero de 2019, se envió comunicación dirigida al Ministerio de Agricultura y Negocios Rurales de la República de China, realizando una invitación para la visita de la autoridad de inspectores fitosanitarios de este país a los departamentos de Antioquia, Magdalena y La Guajira.
2. El objeto de la visita es la renovación de los protocolos sanitarios del Departamento de Antioquia y la inclusión de Magdalena y La Guajira en el alcance de los protocolos.
3. La fecha propuesta para la visita es la tercera semana de Julio de 2019.
4. Este proceso está siendo liderado por el ICA.

# Alerta sanitaria Fusarium raza 4

## Situación actual:

Se tiene una alerta por la posible llegada al país del hongo “Fusarium raza 4” en el departamento de La Guajira. Para lo cual se han establecido áreas de cuarentena, observación y actividades de mitigación, las áreas intervenidas son cercanas a las 20 ha, en los en los municipios de Dibulla y Riohacha.

El ICA no ha finalizado los resultados de las pruebas confirmatorias (secuenciación genómica), requeridas para la modificación del estatus sanitario del país. Estos resultados estarían disponibles en agosto 2019.



Esta plaga se propaga principalmente por el movimiento de material de siembra a largas o cortas distancias; a través del suelo que se adhiere al calzado de personas, herramientas y vehículos que entran a los cultivos y a través del agua de escorrentía o de riego que arrastra el hongo de un sitio a otro y se calcula que puede **destruir hasta el 80% de las especies** de banano y plátano comercializadas a nivel mundial.




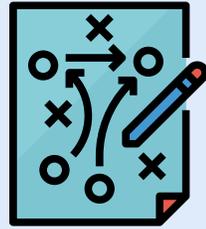
El ICA trabaja de manera articulada con **Agrosavia** en el desarrollo de estudios epidemiológicos, a fin de determinar, a la mayor brevedad, las posibles vías de ingreso y factores de riesgo para la dispersión del patógeno.



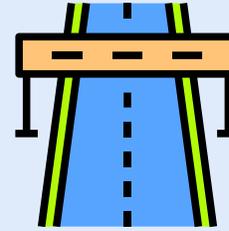
# Alerta sanitaria Fusarium raza 4

## Acciones adelantadas:

- Se llevó a cabo un simulacro como respuesta para atender un posible brote en Colombia de la raza 4 tropical de *Fusarium oxysporum* fsp. El objetivo de este simulacro fue establecer la viabilidad operativa y económica de prácticas planteadas en el marco de un plan de contingencia.
- Se estableció un puesto de mando unificado desde el ICA y AGROSAVIA para articular las acciones a desarrollar en conjunto con los gremios. (Alianza público privada).
- Se robustecerá la red de laboratorios en la región, para lo cual se fortalecerá el centro de investigación que tiene AGROSAVIA ubicado en la región caribe, con el objeto de no trasladar muestras al interior del país.



## Plan de contingencia implementado



- Refuerzo de cuatro puestos de control existentes y la implementación de dos nuevos para controlar la movilización, con apoyo de la Policía Nacional y el ICA
- Verificación del cumplimiento de los protocolos de bioseguridad en las fincas.
- Establecimiento de la cuarentena en cuatro predios de la zona productora de banano en La Guajira, en los municipios de Dibulla y Riohacha, actividad realizada desde el 17 de junio.
- Trabajo articulado en pasos de frontera, puertos y aeropuertos, particularmente en lo que respecta a las medidas de bioseguridad que deben ser implementadas.

# Alerta sanitaria Fusarium raza 4

## Otras acciones:

### Estrategia de comunicaciones



El ICA y Ministerio de Agricultura y Desarrollo Rural realizarán un **protocolo de comunicación para todos los posibles frentes de trabajo**, un comunicado de información a la opinión pública, una lista de respuestas para entrevistas y un libreto para atender **desde entes de control hasta cuestionamientos de actores como universidades, gremios, periodistas, productores individuales, etc.**

- Los gremios suspenderán cualquier actividad de seminarios y congresos, para disminuir factores de riesgo continental.

- Se generará un pronunciamiento nacional, en relación a los posibles procesos de desinformación que se pueden estar presentado en los diferentes eslabones de la cadena.

Se tiene certeza que esta enfermedad **no tiene ningún efecto en la salud pública** y por lo tanto se puede consumir la fruta con tranquilidad

### Financiación



- El ICA gestionará, la activación de recursos cercanos a los

## \$5.000.000.000

(de los valores congelados), establecidos en Min Hacienda para atender la problemática.

### Otras actividades

- Existe cooperación internacional entre el ICA y entidades que tienen la experticia de manejo de la enfermedad, con los cuales se adelantará la revisión de las acciones a seguir.

- Por ultimo, El ICA viene aplicando los protocolos internacionalmente establecidos para el diagnóstico, la contingencia y las medidas de prevención de manera articulada con el sector privado.

# Gracias

Dirección de Cadenas Agrícolas y Forestales

**William Granados Pérez**

Coordinador de cultivos permanentes y hortifrutícolas

[william.granados@minagricultura.gov.co](mailto:william.granados@minagricultura.gov.co)

**Oscar Leonel Ardila Parrado**

Secretario Técnico

[oscar.ardila@minagricultura.gov.co](mailto:oscar.ardila@minagricultura.gov.co)



El campo  
es de todos

Minagricultura